


تقارير السوق
الأسبوع المنتهي في 22 مارس 2018

التقرير الأسبوعي لقيمة الملكية والقيمة
المتداولة لسوق الأسهم



المصطلحات



التقرير الأسبوعي للسوق المالية السعودية المصطلحات


الجنسية	نوع المستثمر	الوصف
سعودي	الأفراد*	تم تصنيف السعوديين الأفراد لأربع فئات وفقاً للآتي:
	المستثمرون الأفراد	الفرد السعودي باستثناء كبار المستثمرين الأفراد والمستثمرين الأفراد المتخصصين
	كبار المستثمرين الأفراد	الفرد السعودي الذي يمتلك محفظة متوسط حجمها مليون ريال سعودي فأكثر خلال الاثني عشر شهراً الأخيرة، ويستثنى من ذلك المستثمرون الأفراد المتخصصون
	المستثمرون الأفراد المتخصصون	الفرد السعودي الذي يبلغ متوسط حجم محفظته 50 مليون ريال فأكثر خلال الاثني عشر شهراً الأخيرة ومعدل تدوير محفظته الاستثمارية لا يتجاوز 4 مرات سنوياً
	المحافظ المدارة	محافظ استثمارية لأفراد سعوديين يديرها شخص مرخص له (مدير المحفظة) ويتصرف فيها بحسب تقديره وفقاً لاتفاقية الإدارة الموقعة بين الطرفين
	المؤسسات	تم تصنيف المؤسسات السعودية لأربع فئات وفقاً للآتي:
	الشركات	شركات سعودية لديها سجل تجاري ويسمح لها بالتداول في السوق المالية السعودية.
	الصناديق الاستثمارية	صناديق استثمارية مرخص لها من هيئة السوق المالية.
	الجهات الحكومية	الجهات والصناديق الحكومية والشركات المملوكة بالكامل للحكومة.
	المحافظ المدارة	محافظ استثمارية لمؤسسات سعودية يديرها شخص مرخص له (مدير المحفظة) ويتصرف فيها بحسب تقديره وفقاً لاتفاقية الإدارة الموقعة بين الطرفين.
خليجي	الأفراد*	الشخص الطبيعي الذي يتمتع جنسية إحدى دول مجلس التعاون لدول الخليج العربية.
	المؤسسات	الشخص الاعتباري المملوكة غالبية رأس ماله لمواطنين من دول مجلس التعاون أو حكوماتها ويتمتع بجنسية إحدى دول المجلس.
	المحافظ المدارة	محافظ استثمارية لأفراد ومؤسسات خليجية يديرها شخص مرخص له (مدير المحفظة) ويتصرف فيها بحسب تقديره وفقاً لاتفاقية الإدارة الموقعة بين الطرفين.
أجنبي	اتفاقيات المبادلة	شخص مرخص له لديه تصريح بالدخول في اتفاقيات مبادلة لتحويل المنفعة الاقتصادية للشركات المدرجة في السوق المالية السعودية لعملائه.
	المستثمرون المقيمون*	مستثمر أجنبي لديه رخصة إقامة في المملكة سارية المفعول.
	المستثمرون المؤهلون	مستثمرون أجانب مؤهلون للاستثمار في السوق المالية السعودية وفقاً للقواعد المنظمة لاستثمار المؤسسات المالية الأجنبية المؤهلة في الأسهم المدرجة.
	المحافظ المدارة	محافظ استثمارية لأفراد ومؤسسات أجنبية يديرها شخص مرخص له (مدير المحفظة) ويتصرف فيها بحسب تقديره وفقاً لاتفاقية الإدارة الموقعة بين الطرفين.
	الشركاء الاستراتيجيون	مستثمر أجنبي يملك حصة استراتيجية في شركة مدرجة ولا يندرج ضمن التصنيفات الأخرى.

أفراد يستوفون أي من المعايير الآتية:

- قام بصفقات لا تقل مجموع قيمتها عن 40 مليون ريال ولا تقل عن 10 صفقات في كل ربع خلال اخر 12 شهر
- أن يتجاوز متوسط حجم محفظة أوراقه المالية 10 ملايين ريال خلال اخر 12 شهر
- أن يكون حاصل على الشهادة العامة للتعامل في الأوراق المالية المعتمدة من قبل الهيئة

*المستثمرون الأفراد
نمو - السوق الموازية

السوق الرئيسية - تفاصيل القيمة المتداولة وقيمة الملكية



التقرير الأسبوعي للسوق الرئيسية القيمة المتداولة (حسب الجنسية ونوع المستثمر)

القيمة المتداولة حسب الجنسية ونوع المستثمر للسوق الرئيسية							
صافي القيمة المتداولة		البيع		الشراء		نوع المستثمر	الجنسية
الفرق (% الشراء - % البيع)	ريال (الشراء - البيع)	% من مجموع البيع	ريال	% من مجموع الشراء	ريال		
الأفراد:							
-6.24%	-1,303,014,275	42.08%	8,782,785,299	35.84%	7,479,771,024	المستثمرون الأفراد	سعودي
1.21%	251,847,311	29.10%	6,072,724,427	30.30%	6,324,571,737	كبار المستثمرين الأفراد	
-4.33%	-903,287,196	7.49%	1,562,336,757	3.16%	659,049,561	المستثمرون الأفراد المتخصصون	
0.21%	44,307,309	1.38%	287,135,965	1.59%	331,443,274	محافظ الأفراد المدارة	
-9.15%	-1,910,146,851	80.04%	16,704,982,447	70.89%	14,794,835,597	مجموع الأفراد	
المؤسسات:							
3.87%	808,656,230	5.15%	1,074,443,161	9.02%	1,883,099,391	الشركات	خليجي
1.69%	353,566,861	2.74%	571,893,168	4.43%	925,460,029	الصناديق الاستثمارية	
-0.03%	-6,309,690	0.03%	6,309,690	0.00%	0	الجهات الحكومية	
-0.28%	-59,342,239	2.56%	533,734,588	2.27%	474,392,349	محافظ المؤسسات المدارة	
5.25%	1,096,571,162	10.48%	2,186,380,607	15.73%	3,282,951,769	مجموع المؤسسات	
-3.90%	-813,575,689	90.52%	18,891,363,055	86.62%	18,077,787,366	مجموع المستثمر السعودي	
0.16%	32,757,982	0.35%	72,873,260	0.51%	105,631,242	الأفراد	
0.70%	147,043,980	2.65%	553,384,123	3.36%	700,428,103	المؤسسات	
0.00%	-381,989	0.01%	1,982,187	0.01%	1,600,198	المحافظ المدارة	
0.86%	179,419,973	3.01%	628,239,571	3.87%	807,659,544	مجموع المستثمر الخليجي	
1.03%	214,490,194	3.05%	635,523,419	4.07%	850,013,613	اتفاقيات المبادلة	أجنبي
-0.27%	-56,873,148	1.35%	281,743,735	1.08%	224,870,587	المستثمرون المقيمون	
2.28%	476,320,690	2.08%	433,743,821	4.36%	910,064,511	المستثمرون المؤهلون	
0.00%	217,980	0.00%	0	0.00%	217,980	المحافظ المدارة	
0.00%	0	0.00%	0	0.00%	0	الشركاء الاستراتيجيون	
3.04%	634,155,716	6.47%	1,351,010,975	9.51%	1,985,166,691	مجموع المستثمر الأجنبي	
		100.00%	20,870,613,601	100.00%	20,870,613,601	المجموع الكلي	

التقرير الأسبوعي للسوق الرئيسية القيمة المتداولة (حسب تصنيف المستثمر وفقاً للسلوك الاستثماري)

القيمة المتداولة حسب تصنيف المستثمر وفقاً للسلوك الاستثماري للسوق الرئيسية						
صافي القيمة المتداولة		البيع		الشراء		تصنيف المستثمر
الفرق (% الشراء - % البيع)	ريال (الشراء - البيع)	% من مجموع البيع	ريال	% من مجموع الشراء	ريال	
5.15%	1,075,282,130	27.12%	5,660,486,879	32.27%	6,735,769,010	مستثمر مؤسسي
-5.15%	-1,075,282,130	72.88%	15,210,126,721	67.73%	14,134,844,591	مستثمر غير مؤسسي
		100.00%	20,870,613,601	100.00%	20,870,613,601	المجموع الكلي

المصطلحات

مؤسسي:

يقصد به فئة المستثمرين ذوي السلوك الاستثماري المؤسسي، وتشمل المستثمرين الأفراد المتخصصين والشركات والصناديق الاستثمارية والجهات الحكومية والمحافظ المدارة للسعوديين وغير السعوديين والمؤسسات الخليجية واتفاقيات المبادلة والشركاء الإستراتيجيين والمستثمرين المؤهلين.

غير مؤسسي:

يقصد به فئة المستثمرين ذوي السلوك الاستثماري غير المؤسسي، وتشمل المستثمرين الأفراد وكبار المستثمرين الأفراد والخليجيين والأجانب المقيمين.

التقرير الأسبوعي للسوق الرئيسية قيمة الملكية (حسب الجنسية ونوع المستثمر)

التغير الأسبوعي		قيمة الملكية حسب الجنسية ونوع المستثمر للسوق الرئيسية					
		كما في 22 مارس 2018*		كما في 15 مارس 2018		نوع المستثمر	الجنسية
Δ نسبة الملكية (%)	Δ قيمة الملكية (ريال)	نسبة الملكية (%)	قيمة الملكية (ريال)	نسبة الملكية (%)	قيمة الملكية (ريال)		
الأفراد:							
0.09%	2,049,804,634	4.23%	78,137,365,171	4.15%	76,087,560,537	المستثمرون الأفراد	سعودي
0.08%	2,410,255,161	7.91%	146,096,047,525	7.83%	143,685,792,363	كبار المستثمرين الأفراد	
-0.09%	-55,237,181	14.19%	262,028,065,742	14.28%	262,083,302,924	المستثمرون الأفراد المتخصصون	
0.00%	-5,192,024	0.28%	5,231,419,081	0.29%	5,236,611,106	محافظ الأفراد المدارة	
0.08%	4,399,630,590	26.62%	491,492,897,519	26.54%	487,093,266,929	مجموع الأفراد	
المؤسسات:							
-0.06%	588,741,047	16.01%	295,673,866,173	16.08%	295,085,125,126	الشركات	
-0.14%	-1,573,753,595	9.20%	169,859,948,298	9.34%	171,433,701,893	الصناديق الاستثمارية	
0.04%	4,943,066,801	38.38%	708,665,269,397	38.34%	703,722,202,596	الجهات الحكومية	
0.01%	482,921,827	3.03%	56,006,172,009	3.03%	55,523,250,182	محافظ المؤسسات المدارة	
-0.16%	4,440,976,080	66.62%	1,230,205,255,877	66.78%	1,225,764,279,796	مجموع المؤسسات	
-0.08%	8,840,606,670	93.24%	1,721,698,153,396	93.32%	1,712,857,546,726	مجموع المستثمر السعودي	
خليجي							
0.00%	48,494,075	0.18%	3,236,106,189	0.17%	3,187,612,114	الأفراد	
0.02%	602,673,063	1.85%	34,149,543,685	1.83%	33,546,870,622	المؤسسات	
0.00%	7,050,307	0.03%	626,576,971	0.03%	619,526,664	المحافظ المدارة	
0.02%	658,217,445	2.06%	38,012,226,845	2.04%	37,354,009,400	مجموع المستثمر الخليجي	
0.04%	728,793,002	0.73%	13,432,255,894	0.69%	12,703,462,892	اتفاقيات المبادلة	
0.00%	11,380,087	0.23%	4,314,117,025	0.23%	4,302,736,938	المستثمرون المقيمون	
0.03%	557,003,836	0.75%	13,797,969,969	0.72%	13,240,966,133	المستثمرون المؤهلون	
0.00%	359,696	0.00%	8,001,789	0.00%	7,642,093	المحافظ المدارة	
0.00%	294,166,809	2.99%	55,241,957,134	2.99%	54,947,790,325	الشركاء الاستراتيجيون	
0.06%	1,591,703,430	4.70%	86,794,301,811	4.64%	85,202,598,381	مجموع المستثمر الأجنبي	
11,090,527,546		100.00%	1,846,504,682,052	100.00%	1,835,414,154,506	المجموع الكلي	

* حقوق الأولوية المتداولة غير المودعة بقيمة 3,600,000,000 ريال سعودي ليست متضمنة في قيمة الملكية كما في 22 مارس

التقرير الأسبوعي للسوق الرئيسية قيمة الملكية (حسب تصنيف المستثمر وفقاً للسلوك الاستثماري)

قيمة الملكية حسب تصنيف المستثمر وفقاً للسلوك الاستثماري للسوق الرئيسية						
التغير الأسبوعي		كما في 22 مارس 2018*		كما في 15 مارس 2018		تصنيف المستثمر
Δ نسبة الملكية (%)	Δ قيمة الملكية (ريال)	نسبة الملكية (%)	قيمة الملكية (ريال)	نسبة الملكية (%)	قيمة الملكية (ريال)	
-0.17%	6,570,593,589	87.45%	1,614,721,046,142	87.62%	1,608,150,452,554	مستثمر مؤسسي
0.17%	4,519,933,957	12.55%	231,783,635,910	12.38%	227,263,701,952	مستثمر غير مؤسسي
	11,090,527,546	100.00%	1,846,504,682,052	100.00%	1,835,414,154,506	المجموع الكلي

المصطلحات


مؤسسي:

يقصد به فئة المستثمرين ذوي السلوك الاستثماري المؤسسي، وتشمل المستثمرين الأفراد المتخصصين والشركات والصناديق الاستثمارية والجهات الحكومية والمحافظ المدارة للسعوديين وغير السعوديين والمؤسسات الخليجية واتفاقيات المبادلة والشركاء الإستراتيجيين والمستثمرين المؤهلين.

غير مؤسسي:

يقصد به فئة المستثمرين ذوي السلوك الاستثماري غير المؤسسي، وتشمل المستثمرين الأفراد وكبار المستثمرين الأفراد والخليجيين الأفراد والأجانب المقيمين.

نمو السوق الموازية - تفاصيل القيمة المتداولة وقيمة الملكية



التقرير الأسبوعي لنمو - السوق الموازية القيمة المتداولة (حسب الجنسية، ونوع المستثمر، والسلوك الاستثماري)

القيمة المتداولة حسب الجنسية ونوع المستثمر لنمو - السوق الموازية							
صافي القيمة المتداولة		البيع		الشراء		نوع المستثمر	الجنسية
الفرق (% الشراء - % البيع)	ريال (الشراء - البيع)	% من مجموع البيع	ريال	% من مجموع الشراء	ريال		
17.70%	1,241,285	66.53%	4,665,179	84.23%	5,906,464	الأفراد	سعودي
4.59%	322,140	0.00%	0	4.59%	322,140	الشركات	
-33.07%	-2,319,326	33.47%	2,347,139	0.40%	27,813	المؤسسات	
-10.78%	-755,901	100.00%	7,012,318	89.22%	6,256,417	مجموع المستثمر السعودي	
0.00%	0	0.00%	0	0.00%	0	الأفراد	خليجي
0.00%	0	0.00%	0	0.00%	0	المؤسسات	
0.00%	0	0.00%	0	0.00%	0	مجموع المستثمر الخليجي	
9.31%	652,594	0.00%	0	9.31%	652,594	اتفاقيات المبادلة	أجنبي
1.47%	103,307	0.00%	16	1.47%	103,323	المستثمرون المقيمون	
0.00%	0	0.00%	0	0.00%	0	المستثمرون المؤهلون	
10.78%	755,901	0.00%	16	10.78%	755,917	مجموع المستثمر الأجنبي	
		100.00%	7,012,334	100.00%	7,012,334	المجموع الكلي	

القيمة المتداولة حسب تصنيف المستثمر وفقاً للسلوك الاستثماري لنمو - السوق الموازية						
صافي القيمة المتداولة		البيع		الشراء		تصنيف المستثمر
الفرق (% الشراء - % البيع)	ريال (الشراء - البيع)	% من مجموع البيع	ريال	% من مجموع الشراء	ريال	
-19.17%	-1,344,592	33.47%	2,347,139	14.30%	1,002,547	مستثمر مؤسسي
19.17%	1,344,592	66.53%	4,665,195	85.70%	6,009,787	مستثمر غير مؤسسي
		100.00%	7,012,334	100.00%	7,012,334	المجموع الكلي

مؤسسي:
يقصد به فئة المستثمرين ذوي السلوك الاستثماري المؤسسي، وتشمل الشركات والمؤسسات (الجهات الحكومية والصناديق الاستثمارية) والصناديق الاستثمارية الخليفة، واتفاقيات المبادلة والمستثمرين المؤهلين.

غير مؤسسي:
يقصد به فئة المستثمرين ذوي السلوك الاستثماري غير المؤسسي، وتشمل المستثمرين الأفراد المؤهلين من السعوديين والخليجيين والأجانب المقيمين.

التقرير الأسبوعي لنمو - السوق الموازية قيمة الملكية (حسب الجنسية، ونوع المستثمر، والسلوك الاستثماري)

التغير الأسبوعي		كما في 22 مارس 2018		كما في 15 مارس 2018		نوع المستثمر	الجنسية
Δ نسبة الملكية (%)	Δ قيمة الملكية (ريال)	نسبة الملكية (%)	قيمة الملكية (ريال)	نسبة الملكية (%)	قيمة الملكية (ريال)		
0.08%	-12,099,018	89.11%	1,894,010,348	89.03%	1,906,109,366	الأفراد	سعودي
0.06%	483,919	5.65%	120,132,044	5.59%	119,648,125	الشركات	
-0.15%	-3,855,600	4.28%	90,911,444	4.43%	94,767,043	المؤسسات	
-0.01%	-15,470,698	99.04%	2,105,053,836	99.05%	2,120,524,535	مجموع المستثمر السعودي	
0.00%	1,470	0.00%	30,420	0.00%	28,950	الأفراد	خليجي
-0.02%	-506,230	0.57%	12,149,520	0.59%	12,655,750	المؤسسات	
-0.02%	-504,760	0.57%	12,179,940	0.59%	12,684,700	مجموع المستثمر الخليجي	
0.02%	373,387	0.03%	587,422	0.01%	214,035	اتفاقيات المبادلة	أجنبي
0.01%	253,811	0.13%	2,830,908	0.12%	2,577,096	المستثمرون المقيمون	
0.00%	-72,390	0.23%	4,895,244	0.23%	4,967,634	المستثمرون المؤهلون	
0.03%	554,808	0.39%	8,313,574	0.36%	7,758,766	مجموع المستثمر الأجنبي	
	-15,420,650	100.00%	2,125,547,350	100.00%	2,140,968,000	المجموع الكلي	

التغير الأسبوعي		كما في 22 مارس 2018		كما في 15 مارس 2018		تصنيف المستثمر
Δ نسبة الملكية (%)	Δ قيمة الملكية (ريال)	نسبة الملكية (%)	قيمة الملكية (ريال)	نسبة الملكية (%)	قيمة الملكية (ريال)	
-0.09%	-3,576,914	10.76%	228,675,674	10.85%	232,252,588	مستثمر مؤسسي
0.09%	-11,843,736	89.24%	1,896,871,676	89.15%	1,908,715,412	مستثمر غير مؤسسي
	-15,420,650	100.00%	2,125,547,350	100.00%	2,140,968,000	المجموع الكلي

مؤسسي:
يقصد به فئة المستثمرين ذوي السلوك الاستثماري المؤسسي، وتشمل الشركات والمؤسسات (الجهات الحكومية والصناديق الاستثمارية) السعودية، والمؤسسات (الجهات الحكومية والصناديق الاستثمارية) والشركات، والصناديق الاستثمارية الخليجية، واتفاقيات المبادلة والمستثمرين المؤهلين.

غير مؤسسي:
يقصد به فئة المستثمرين ذوي السلوك الاستثماري غير المؤسسي، وتشمل المستثمرين الأفراد المؤهلين من السعوديين والخليجيين والأجانب المقيمين.

السوق المالية السعودية
Saudi Stock Exchange

تداول
Tadawul

شكراً لكم

